

## Segédlet a beiratkozáshoz

- Első lépésben fel kell keresni a BBTE online beiratkozási felületét a következő linkre kattintva: <https://admitere.ubbcluj.ro/>
- A megjelenő felület jobb felső sarkában ki lehet választani a nyelvet, így lehetőség van a teljes folyamatot magyarul végig járni;

**Felvételi 2023**

Útmutató a felvételi alkalmazáshoz

A Babeş-Bolyai Tudományegyetem felvételi alkalmazása a következő országok területéről nem elérhető: **Fehéroroszország, Oroszország és Ukrajna.**

A Babeş-Bolyai Tudományegyetemen a felvételi megszervezése és lebonyolítása a Babeş-Bolyai Tudományegyetem Szenátusa által jóváhagyott egységes felvételi szabályzat előírásai szerint történik.

Egy pályázó egy időben több szakterületre/ képzési programra/ szakra is jelentkezhet a Babeş-Bolyai Tudományegyetemen vagy más felsőoktatási intézményben, ezek Szenátusai által rögzített feltételek mellett, de államilag támogatott helyre a jelen Szabályzat értelmében csak egyetlen szakra/ képzési programra nyerhet felvételt.

Kivételt képeznek a nemzetközi olimpiákon, akik egy időben két szakon, államilag támogatott képzésben részesülhetnek.

**Iratkozz be ma**

Hozd létre a fiókot, és iratkozz be online még ma a kiválasztott szakra!

Bejelentkezés | **Saját felhasználói fiók létrehozása** | Szerezd vissza a fiókot

Keresztnév:

Vezetéknév:

E-mail cím:

Telefonszám:

☐ A kolozsvári Babeş-Bolyai Tudományegyetem (BBTE), mint a személyes adatok kezelője, tájékoztatja Önt, hogy a jelentkezőknek a tanulmányi programokra való megfelelő körülmények közötti felvételének lebonyolítása érdekében feldolgozza a személyes adatokat az Európai Parlament és a Tanács (EU) 2016/679 Rendelete a természetes személyeknek a személyes adatok kezelése tekintetében történő védelméről, és a GDPR alkalmazásáról szóló 190/2018. Törvény értelmében. A személyes adatok bekérésének jogalapját elsősorban az 1/2011-es Nemzeti Oktatási Törvény szolgáltatja, de egyéb olyan törvényes rendelkezések is, amelyek a felsőoktatás zavartalan működését biztosítják. A jogszabályokra, célokra, eszközökre, a tárolási határidőkre és az Önt megillető jogokra vonatkozó részletes információk az "INFORMAREA PRIVIND PROTECȚIA DATELOR CU CARACTER PERSONAL A candidaților la programele de studii ale UBB Cluj" (a kolozsvári BBTE tanulmányi programjaira jelentkező hallgatók SZEMÉLYES ADATAINAK VÉDELMERE VONATKOZÓ TÁJÉKOZTATÁS) és a BBTE honlapján találhatóak. "

Informare GDPR

☐ I'm not a robot


**Regisztrálj**

A felület bal oldalán elérhető egy „Útmutató a felvételi alkalmazáshoz”, ami a folyamat egyes lépéseit mutatja be a választott kartól/szaktól függetlenül.

1. Első lépésként létre kell hoznod egy felhasználói fiókot. Ehhez figyelmesen ki kell tölteni a szükséges adatokat – név-keresztnév ahogyan a személyi igazolványban van, érvényes e-mail cím és telefonszám.

Ki kell pipálni a két kis négyzetet majd megnyomni a **Regisztrálj** gombot. Ennek hatására fogsz kapni egy e-mailt az előbb megadott címre, ahol – a levél alsó részén, a magyar nyelvű utasításban - lesz egy link, amelyre kattintva tudod aktiválni a felhasználói felületet. Létre kell hoznod egy – a követelményeknek megfelelő – jelszót, ennek segítségével tudsz majd belépni a felvételi rendszerbe.

Magyar



UNIVERSITATEA BABEȘ-BOLYAI  
BABEȘ-BOLYAI TUDOMÁNYEGYETEM  
BABEȘ-BOLYAI UNIVERSITY  
TRADITIO ET EXCELLENTIA



DTIC  
DIRECȚIA TEHNOLOGIEI  
INFORMAȚIEI ȘI COMUNICAȚIILOR

# Felvételi2023

Útmutató a felvételi alkalmazáshoz

**A Babeș-Bolyai Tudományegyetem felvételi alkalmazása a következő országok területéről nem elérhető: Fehéroroszország, Oroszország és Ukrajna.**

A Babeș-Bolyai Tudományegyetemen a felvételi megszervezése és lebonyolítása a Babeș-Bolyai Tudományegyetem Szenátusa által jóváhagyott egységes felvételi szabályzat előírásai szerint történik.

Egy pályázó egy időben több szakterületre/ képzési programra/ szakra is jelentkezhet a Babeș-Bolyai Tudományegyetemen vagy más felsőoktatási intézményben, ezek Szenátusai által rögzített feltételek mellett, de államilag támogatott helyre a jelen Szabályzat értelmében csak egyetlen szakra/ képzési programra nyerhet felvételt.

Kivételt képeznek a nemzetközi olimpiákon, akik egy időben két szakon, államilag támogatott képzésben részesülhetnek.

Az e-mail címed érvényesítése sikeres volt.

## Utolsó lépés a fiókod aktiválásához

**A jelszónak tartalmaznia kis- és nagybetűket, számokat és speciális karaktereket (@,#,\$,%^,&,+,=, \_).**

Jelszó

.....

Ismételd meg a jelszót


.....

Aktiváld a fiókod

2. **A fiók aktiválása** után megérkezel a Vezérlőpulthoz, ahonnan kezdődik a tulajdonképpeni beiratkozás.

Jelentkezz ki

Magyar



UNIVERSITATEA BABEȘ-BOLYAI  
BABEȘ-BOLYAI TUDOMÁNYEGYETEM  
BABEȘ-BOLYAI UNIVERSITY  
TRADITIO ET EXCELLENTIA

Szia,

## Személyazonosságod

Töltsd ki

Töltsd ki

Töltsd ki az iratkozáshoz szükséges személyes adataidat. Ezek az összes beiratkozási dossziédban szerepelni fognak.

## Egyetem előtti tanulmányok

Töltsd ki

Töltsd ki

A beiratkozáshoz add meg az érettségi bizonyítványod /az érettségi bizonyítványt helyettesítő igazolás, vagy más egyenértékű okirat adatait.

© Babeș-Bolyai Tudományegyetem, 2021. Minden jog fenntartva.

3. A **Személyazonosságod** részben több oldalon keresztül kell kitöltened – pontosan és figyelmesen – a kért adatokat. Szükséged lesz a személyi igazolványodra, valamint a keresztleveledre! Figyelem a Nemzetiség és az Etnikum fogalmakra! (Egy romániai magyar a nemzetiséghez románát, az etnikumhoz magyart kéne írjon). A kitöltés során a jobb felső sarokban van egy **Mentés és bezárás** gomb, amelyre kattintva bármikor ki lehet lépni a rendszerből. Újabb belépés után lehet folytatni az adatok feltöltését. A **Tovább** gomb megnyomása után az Egyetem előtti tanulmányok részt kell kitöltened.

4. Az **Egyetem előtti tanulmányok** résznél szükséged lesz a diplomád és a törzskönyvi kivonat – Foaie Matricula - adataira. Amennyiben még nincs diplomád az ott leírtaknak megfelelően kell tovább lépned. Ha már végeztél egy egyetemet, vagy már diák vagy egy másik egyetemen, ezt a megfelelő helyen meg kell jelölnöd. Ha már jártál egy évet ingyenes helyen, most nem választhatsz ingyenes helyet! A **Tovább** gomb megnyomása után a **Válaszd ki az opcióidat** oldalra jutsz. Itt kell kijelölnöd azt a kart, ahova szeretnél beiratkozni. Több karra és szakra is beiratkozthatsz!

## Válaszd ki az opcióidat

Válaszd ki azokat a karokat és tanulmányi programokat, amelyekre jelentkezni szeretnél. Bármikor létrehozatsz egy vagy több beiratkozási dossziét.

### Vannak más felsőfokú tanulmányaid?

Az alábbiakban jelöld be, hogy vannak-e más felsőfokú tanulmányaid, hogy beiratkozhasz a választott tanulmányi programra.

☒ Nem ☐ Igen

☐ I. év alapképzést tandíjmentes helyen végeztem

### Hozz létre egy vagy több dossziét

Az alkalmazás lehetővé teszi, hogy beiratkozz egy vagy több dossziéval, a választott kar vagy szak követelményeinek megfelelően. Bármikor láthatod a dossziék állapotát, visszatérhetsz hozzájuk, módosíthatod vagy törölheted őket.

### Válassz egy kart

 <b>Facultatea de Biologie si Geologie</b>	 <b>Facultatea de Business</b>	 <b>Facultatea de Chimie si Inginerie Chimica</b>
 <b>Facultatea de Drept</b>	 <b>Facultatea de Educatie Fizica si Sport</b>	 <b>Facultatea de Fizica</b>
 <b>Facultatea de Geografie</b>	 <b>Facultatea de Inginerie - Centrul Universitar al UBB din Resita</b>	 <b>Facultatea de Istorie si Filosofie</b>
 <b>Facultatea de Litere</b>	 <b>Facultatea de Matematica si Informatica</b>	 <b>Facultatea de Psihologie si Stiinte ale Educatiei</b>
		

5. A **Tovább** gomb megnyomása után megjelennek az illető karon meghirdetett szakok. A sorok elején a **BUGET** jelenti az ingyenes helyet, a **TAXA** a fizetési helyet. A magyar nyelvű képzés zárójelben jelenik meg a szak megnevezése után, de figyeljete oda a képzés helyszínére is! A sor végén lévő négyzetbe kattintva lehet kiválasztani egy adott szakot.

#### Képzési forma

☒ Nappali képzés ☐ Távoktatás ☐ Rész munkaidős fokozat

Keresés elnevezés szerint:

ÉS JELÖLJ MEG TÖBBET

<b>BUGET / STATE FUNDING</b>	Cartografie - Licență - Cu frecvență - Română - Cluj-Napoca / Cartography - Bachelor studies - Full Time - Romanian - Cluj-Napoca	<input type="checkbox"/>
<b>TAXA / TUITION</b>	Cartografie - Licență - Cu frecvență - Română - Cluj-Napoca / Cartography - Bachelor studies - Full Time - Romanian - Cluj-Napoca	<input type="checkbox"/>
<b>BUGET / STATE FUNDING</b>	Geografia turismului - Licență - Cu frecvență - Română - Cluj-Napoca / Geography of Tourism - Bachelor studies - Full Time - Romanian - Cluj-Napoca	<input type="checkbox"/>
<b>TAXA / TUITION</b>	Geografia turismului - Licență - Cu frecvență - Română - Cluj-Napoca / Geography of Tourism - Bachelor studies - Full Time - Romanian - Cluj-Napoca	<input type="checkbox"/>
<b>BUGET / STATE FUNDING</b>	Geografia turismului (în limba germană) - Licență - Cu frecvență - Germană - Cluj-Napoca / Geography of Tourism (IN GERMAN) - Bachelor studies - Full Time - German - Cluj-Napoca	<input type="checkbox"/>
<b>TAXA / TUITION</b>	Geografia turismului (în limba germană) - Licență - Cu frecvență - Germană - Cluj-Napoca / Geography of Tourism (IN GERMAN) - Bachelor studies - Full Time - German - Cluj-Napoca	<input type="checkbox"/>
<b>BUGET / STATE FUNDING</b>	Geografia turismului (în limba maghiară) - Licență - Cu frecvență - Maghiară - Cluj-Napoca / Geography of Tourism (IN HUNGARIAN) - Bachelor studies - Full Time - Hungarian - Cluj-Napoca	<input type="checkbox"/>
<b>TAXA / TUITION</b>	Geografia turismului (în limba maghiară) - Licență - Cu frecvență - Maghiară - Cluj-Napoca / Geography of Tourism (IN HUNGARIAN) - Bachelor studies - Full Time - Hungarian - Cluj-Napoca	<input type="checkbox"/>
<b>BUGET / STATE FUNDING</b>	Geografia turismului (în limba maghiară, la Gheorgheni) - Licență - Cu frecvență - Maghiară - Gheorgheni / Geography of Tourism (IN HUNGARIAN, in Gheorgheni) - Bachelor studies - Full Time - Hungarian - Gheorgheni	<input type="checkbox"/>
<b>TAXA / TUITION</b>	Geografia turismului (în limba maghiară, la Gheorgheni) - Licență - Cu frecvență - Maghiară - Gheorgheni / Geography of Tourism (IN HUNGARIAN, in Gheorgheni) - Bachelor studies - Full Time - Hungarian - Gheorgheni	<input type="checkbox"/>
<b>BUGET / STATE FUNDING</b>	Geografia turismului (la Bistrița) - Licență - Cu frecvență - Română - Bistrița / Geography of Tourism (in Bistrița) - Bachelor studies - Full Time - Romanian - Bistrița	<input type="checkbox"/>
<b>TAXA / TUITION</b>	Geografia turismului (la Bistrița) - Licență - Cu frecvență - Română - Bistrița / Geography of Tourism (in Bistrița) - Bachelor studies - Full Time - Romanian - Bistrița	<input type="checkbox"/>
<b>BUGET / STATE FUNDING</b>	Geografia turismului (la Gheorgheni) - Licență - Cu frecvență - Română - Gheorgheni / Geography of Tourism (in Gheorgheni) - Bachelor studies - Full Time - Romanian - Gheorgheni	<input type="checkbox"/>

A **Tovább** gomb megnyomása után egy olyan felületre kerülsz, ahol megjelennek az előbb bejelölt szakok. Ennél a lépésnél el kell döntened, hogy milyen sorrendben szeretnéd megjelölni a választott szakokat. A szakoktól jobbra lévő le-fel mutató nyilakkal lehet beállítani a kívánt sorrendet. Nagyon fontos, hogy a Földrajz kar saját beiratkozási lapján ugyanezt a sorrendet kell megadnod számok segítségével! Erre később visszatérünk!

## Opciók rendezése



Facultatea de Geografie / Faculty of Geography

Válassz másik szakot

< Válassz másik kart

Képzési szint:

Licență / Bachelor studies

- |   |  |   |   |        |
|---|--|---|---|--------|
| 1 | <b>BUGET / STATE FUNDING</b><br>Planificare teritorială (în limba maghiară) - Cu frecvență - Maghiară - Cluj-Napoca / Regional Planning (IN HUNGARIAN) - Full Time - Hungarian - Cluj-Napoca | ↓ | ↑ | Törlés |
| 2 | <b>BUGET / STATE FUNDING</b><br>Geografia turismului (în limba maghiară) - Cu frecvență - Maghiară - Cluj-Napoca / Geography of Tourism (IN HUNGARIAN) - Full Time - Hungarian - Cluj-Napoca | ↓ | ↑ | Törlés |
| 3 | <b>BUGET / STATE FUNDING</b><br>Geografie (în limba maghiară) - Cu frecvență - Maghiară - Cluj-Napoca / Geography (IN HUNGARIAN) - Full Time - Hungarian - Cluj-Napoca                       | ↓ | ↑ | Törlés |

Tovább

6. A **Tovább** gomb megnyomása után megnyílik az **Igazold vissza az adataidat** felület, ahol minden eddig feltöltött információt le lehet ellenőrizni, illetve szükség esetén módosítani. Ha innen is tovább lépsz kezdődhet az iratok feltöltése.

7. **Töltsd fel az irataidat** Részletesen le van írva, hogy milyen formátumú és milyen méretű dokumentumokat lehet feltölteni. Amennyiben egy dokumentum több oldalas – pl. az érettségi diploma elő és hátoldala külön van, – akkor külön kell őket feltölteni, egy adott ablakba több dokumentum is feltölthető. Mindig meg kell várni amíg egy dokumentum feltöltődik és csak utána jöhet a következő.

A **Kötelező dokumentumok** részhez a következő dokumentumokat kell feltölteni:

- Érettségi diploma mindkét oldala és a liceumi jegyeket tartalmazó törzskönyvi kivonat (Foaie Matricola) – ez összesen több oldal lesz;
- Születési igazolvány – egy oldal;
- Személyi igazolvány;
- Orvosi igazolvány – ez általában egy kis méretű igazolvány, az oltási igazolások nem kellenek;

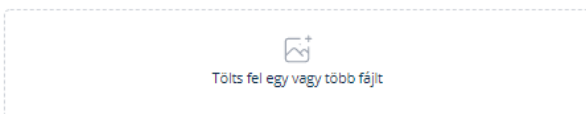
A program automatikusan elnevezi és sorszámozza a dokumentumokat, csak arra kell vigyázni, hogy a megfelelő dokumentum a neki megfelelő ablakba legyen feltöltve!

## Töltsd fel az irataidat

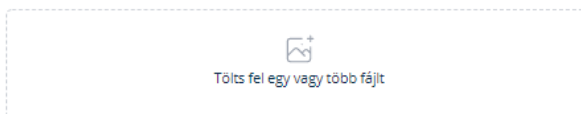
Töltsd fel az iratkozashoz szükséges dokumentumokat. Győződj meg arról, hogy a feltöltött dokumentumok adatai jól láthatóak. A fájlok lehetnek JPG, PDF, PNG vagy JPEG formátumúak, és méretük nem haladhatja meg a 2 MB-ot. Minden kategóriához több fájl is feltölthetsz.

### Kötelező dokumentumok

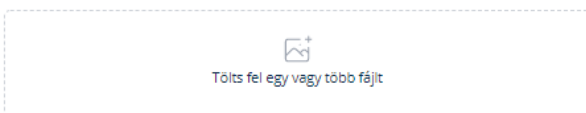
Diploma de bacalaureat/Adeverinta bacalaureat + Foale matricola liceu  
Document Obligatoriu



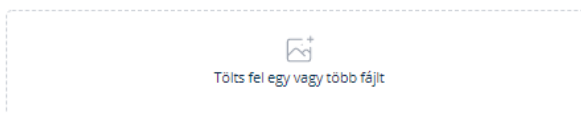
certificatul de naștere  
Document Obligatoriu



carte de identitate  
Document Obligatoriu



adeverință medicală tip  
Document Obligatoriu



A továbbiakban a Földrajz kar által kért sajátos dokumentumokat kell feltölteni. Itt lehetőség van létrehozni az egér segítségével egy aláírást. Az aláírás létrehozása után az alatta lévő **Töltsd le a típusnyomtatványt** gombra kattintva létrejön egy dokumentum, amit le kell tölteni. Amennyiben az előzőekben létrehoztál egy aláírást, ez a dokumentum már alá lesz írva. Ha nem hoztál létre aláírást a dokumentumot alá kell írni! A szükséges dokumentumok a következők:

- Szándéknyilatkozat, letölthető **INNEN**, magyarul kitöltve, aláírva;
- Beiratkozási űrlap (Fisa de inscriere – iulie 2023), letölthető **INNEN**; ez egy két oldalas dokumentum. Az első oldalon számozással kell megjelölni a kiválasztott szakok sorrendjét, ez a sorrend meg kell egyezzen az előzőekben megadott sorrenddel. A második oldal tulajdonképpen egy nyilatkozat, aláírva kell feltölteni;
- Egyéb dokumentumok – ide csak különös esetben kell feltölteni valamit, pl. versenyeken elért helyezés/diploma, a felvételi díj kifizetése alóli mentesítés igazolása stb.
- A negyedik ablakba, ahol azt írja, hogy Fisa tip (Anexa 1) kell feltölteni az előzőekben letöltött és aláírt dokumentumot;

Lennebb látható az illető ablak:

## A választott kar által igényelt dokumentumok

Töltsd fel az általad választott kar esetében szükséges dokumentumokat. Kérünk, töltsd le az iratkozási űrlapot az alábbi gombra kattintva, ird alá, majd töltsd fel a többi szükséges dokumentummal együtt.

Foliosesc această semnătură pentru cerere Șterge

Töltsd le a típusnyomtatványt

### Facultatea de Geografie

Scrisoare de motivatie Scrisoarea o puteti gasi pe pagina facultatii  
[https://geografie.ubbcluj.ro/admitere/?page\\_id=1003](https://geografie.ubbcluj.ro/admitere/?page_id=1003)  
Scrisoare motivationala  
Document Obligatoriu



Tölts fel egy vagy több fájlt

### Facultatea de Geografie

Alte documente (Diplome olimpiade si concursuri nationale / internationale adeverinta  
scutire taxa admitere)  
Adeverinta



Tölts fel egy vagy több fájlt

### Facultatea de Geografie

Fisa de înscriere (Completati de pe pagina facultatii  
[https://geografie.ubbcluj.ro/admitere/2021/fisa\\_inscriere\\_2021.pdf](https://geografie.ubbcluj.ro/admitere/2021/fisa_inscriere_2021.pdf))  
Fisa tip  
Document Obligatoriu



Tölts fel egy vagy több fájlt

### Facultatea de Geografie

Fisa tip (Anexa 1) descarcata si semnata  
Fisa tip  
Document Obligatoriu



Tölts fel egy vagy több fájlt

Fizesd ki a felvételi díjat

Amikor ezzel is végeztél a **Fizesd ki a felvételi díjat** gomb segítségével lehet továbblépni.

8. A felvételi díj kifizetése több módon történhet. A felületen megjelennek a választott szakok majd a fizetendő összeg, ez általában 170 lej. A kivételes helyzetekről részletesen lehet olvasni a felvételi [szabályzatban](#). A sajátos helyzetnek megfelelően ki lehet választani a fizetési módot, ami lehet online vagy postán/bankon keresztül. Ez utóbbi esetben fel kell tölteni a kifizetési bizonylatot. Amennyiben kedvezményezett vagy, az előzőekben fel kell töltened az igazolást, ami alapján jár a kedvezmény (Alte documente) és csak a különbözetet kell kifizetni, vagyis az 50 lejes iratkezelési díjat.

A banki/postai kifizetéshez a következő adatok szükségesek:


(CUI / CF **4305849**) számlaszám RO35TREZ21620F330500XXXX, Trezoreria filiala Cluj, meg kell adni a jelentkező nevét és a következő megjegyzést: *Admitere Facultatea de Geografie*, a kifizetési bizonylatot fel kell tölteni a megfelelő helyre;

A kifizetés után a **Tovább** gombra kattintva eljutsz egy ellenőrző felületre, ahol minden eddig feltöltött adat és állomány leellenőrizhető. Ennek az alján található a **Dosszié küldése** gomb, amelyet megnyomva a dosszié beérkezik a felvételi bizottsághoz.



A megadott e-mail címre értesítés fog érkezni. Ugyanakkora beiratkozási felületen, ahova bármikor be lehet lépni, nyomon lehet követni a dosszié állapotát. Egy kis időbe telik amíg a bizottság le ellenőrzi az adatokat és dokumentumokat. Érdemes 2-3 nap múlva újramegnézni a dosszié állapotát. Ha minden rendben van meg fogod kapni a versenyigazolványod számát, aminek a segítségével meg tudod nézni a felvételin elért eredményt. Az elsődleges eredmények július 20-án lesznek feltéve a kar felvételi oldalára.

### A hely elfoglalása



Mindazok a jelöltek, akik a július 20-án kifüggesztett eredmények alapján bejutottak valamelyik szak ingyenes vagy fizetési helyére **el kell foglalják a helyüket**. A fizetési helyre bejutott jelöltek ki kell fizessék a 3200 lejes tandíj 25%-át, a kifizetést igazolniuk kell.

A helyek elfoglalása: Péntek 2023 Szeptember 8 ~ 9-16 óra között  
Szombat 2023 Szeptember 9 ~ 9-13 óra között

Akik a megjelölt határidőig nem foglalják el helyüket, **elveszítik** azt!